Registruotas nedarbas kovo 1 d. sudarė 9,6 proc.

Kovo 1 d. Šiaulių teritorinės darbo biržos aptarnaujamoje teritorijoje buvo įregistruoti 16269 bedarbiai (vasario 1 d. – 16056), tai sudarė 9,6 proc. visų darbingo amžiaus gyventojų. Bedarbių skaičius mažėjo tik Akmenės r. ir Kelmės r. savivaldybėse. Vyrų nedarbas padidėjo 0,1 proc. punkto ir sudarė 9,9 proc., moterų registruotas nedarbas padidėjo 0,2 proc. punkto ir sudarė 9,4 proc. Jaunimo iki 24 m. amžiaus registruotas nedarbas sudarė 4 proc., jaunimo iki 29 m. amžiaus nedarbas padidėjo nuo 5 proc. iki 5,2 proc.

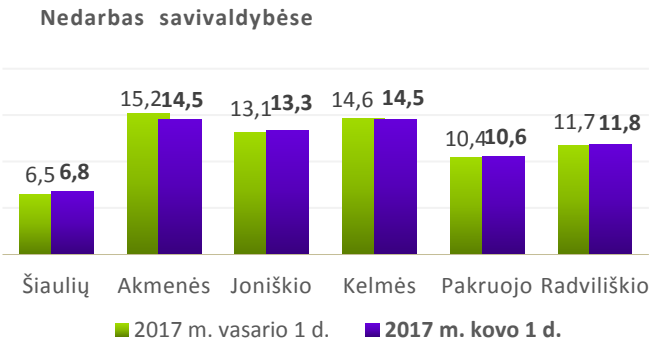

Mažiausia darbingo amžiaus gyventojų buvo registruota bedarbiais Šiaulių m. (5,9 proc.) ir Šiaulių r. (8,9 proc.) savivaldybėse, daugiausia darbingo amžiaus gyventojų registruota bedarbiais Akmenės r. (14,5 proc.) ir Kelmės r. (14,5 proc.) savivaldybėse.

Faktai ir skaičiai

	2017 vasaris	2017 sausis
Įregistruota bedarbių	1972	2411
iš jų: moterų	862	945
vyrų	1110	1466
jaunimo iki 29 m.	615	674
Įregistruota laisvų darbo vietų	1479	1860
iš jų, neterminuotam darbui	1309	1527
Įdarbinta asmenų	1082	1045
iš jų, pagal neterminuotas darbo sutartis	918	826
Nusiųsta į aktyvios darbo rinkos politikos priemones	332	122
	Kovo 1 d.	**Vasario 1 d.**
Įregistruota bedarbių	16269	16056
iš jų: moterų	7953	7820
vyrų	8316	8236
jaunimo iki 29 m.	2565	2478
dalyvaujančių laikino užimtumo priemonėse	2149	2009
ilgalaikių bedarbių	4716	4622
Bedarbių santykis su darbingo amžiaus gyventojais		
bendras	9,6	9,5
moterų	9,4	9,2
vyrų	9,9	9,8
jaunimo iki 29 m.	5,2	5,0

Kovo 1 d. įregistruotų bedarbių tarpe moterys sudarė 48,9 proc., kaimo gyventojai – 46,8 proc., jaunimas iki 24 metų – 8,3 proc., jaunimas iki 29 metų – 15,8 proc., vyresni nei 55 metų amžiaus – 25,2 proc., ilgalaikiai bedarbiai – 29 proc. ir darbo rinkoje papildomai remiami bedarbiai – 81,3 proc.

Bedarbių struktūroje didėjo moterų, kaimo gyventojų, jaunimo iki 29 m. amžiaus ir vyresnių nei 55 m. amžiaus bedarbių dalis, mažėjo vyrų, miesto gyventojų, vidutinio amžiaus bedarbių dalis.

Per antrą metų mėnesį bedarbio statusas suteiktas 1972 asmenims

Per mėnesį įregistruoti 22105 darbo neturintys asmenys, iš jų: bedarbio statusas suteiktas 1972, tai 439 arba 18,2 proc. mažiau nei per sausio mėnesį. Bedarbių registracija mažėjo visose savivaldybėse: Akmenės r. – 39,7 proc., Joniškio r. – 31,8 proc., Kelmės r. – 27,5 proc., Pakruojo r. – 22,9 proc., Radviliškio r. – 21,1 proc., Šiaulių r. – 17,4 proc., Šiaulių m. – 3 proc.

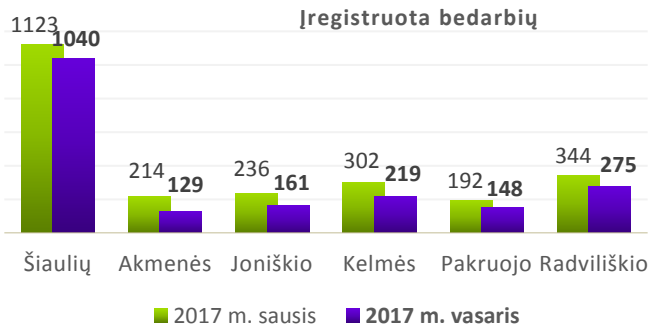

Per mėnesį įregistruota: 862 (43,7 proc.) moterys, 720 (36,5 proc.) nekvalifikuotų bedarbių, 615 (31,2 proc.) jaunuolių iki 29 metų amžiaus, 330 (16,7 proc.) vyresnių nei 55 metų amžiaus, 343 (17,4 proc.) niekur nedirbę, 698 (35,4 proc.) kaimo gyventojai, 1401 (71 proc.) darbo rinkoje papildomai remiamas bedarbis.

Daugiau nei pusė darbo pasiūlymų - kvalifikuotiems darbininkams

Per mėnesį įregistruotos 1479 laisvos darbo vietos, tai 381 arba 20,5 proc. mažiau nei per sausio mėnesį ir 399 arba 21,2 proc. mažiau nei per 2016 metų tą patį laikotarpį.
Darbo pasiūlymų skaičius didėjo: Pakruojo r. 24,4 proc., Kelmės r. – 16,4 proc., Akmenės r. – 7,3 proc., mažėjo: Šiaulių m. – 33,3 proc., Šiaulių r. – 15,5 proc., Radviliškio r. – 3,9 proc., Joniškio r. – 1 proc.

56,5 proc. darbo pasiūlymų buvo įregistruota kvalifikuotiems darbininkams (55,8 proc. – sausio mėn.), 22,4 proc. – specialistams ir 21,5 proc. – nekvalifikuotiems darbininkams.
Palankiausios galimybės įsidarbinti Šiaulių apskrityje vasario mėnesį buvo: tarptautinio krovinių vežimo transporto priemonės vairuotojams, grindų klojėjams, siuvėjams, pardavėjams, pardavimo vadybininkams, medkirčiams, baldų pramonės darbininkams, mėsininkams, suvirintojams, buhalteriams, medienos apdirbimo staklių operatoriams.
1309 (88,5 proc.) laisvos darbo vietos įregistruotos pastoviam darbui ir 170 – pagal terminuotas darbo sutartis.

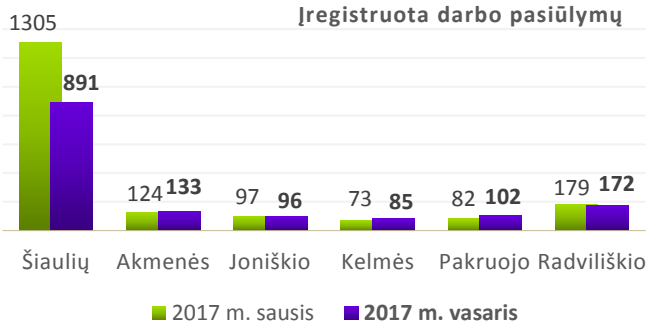

Įdarbinti ar pradėjo savarankišką veiklą pagal verslo liudijimą 1659 asmenys

Per mėnesį įdarbinti pagal neterminuotas ar terminuotas darbo sutartis 1082 asmenys, tai 37 daugiau nei per sausio mėnesį ir 16 daugiau nei per 2016 metų tą patį laikotarpį.

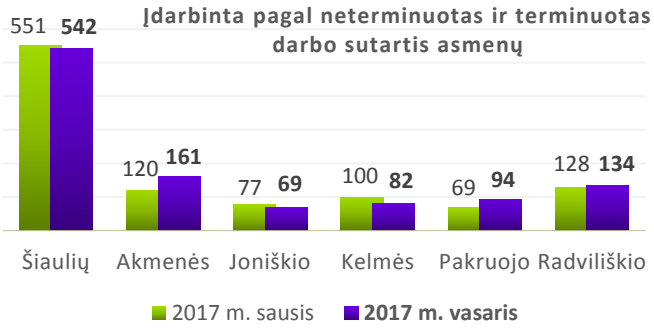

Vasario mėnesį įdarbinimas didėjo: Pakruojo r. – 36,2 proc., Akmenės r. – 34,2 proc., Radviliškio r. – 4,7 proc., mažėjo: Kelmės r. – 18 proc., Joniškio r. – 10,4 proc., Šiaulių m. – 1,7 proc., Šiaulių r. – 1,4 proc.

918 (84,8 proc.) asmenų įdarbinta pagal neterminuotas darbo sutartis, 164 – pagal terminuotas darbo sutartis.
Savarankišką veiklą, įgiję verslo liudijimus iki 6 mėnesių, per mėnesį pradėjo 577 asmenys, 467 mažiau nei per sausio mėnesį ir 9 mažiau nei per 2016 m. tą patį laikotarpį.
Šiaulių m. savivaldybėje veiklą pagal verslo liudijimą pradėjo 248 asmenys, Šiaulių r. – 75, Akmenės r. savivaldybėje – 23, Joniškio r. – 46, Kelmės r. – 89, Pakruojo r. – 46 ir Radviliškio r. savivaldybėje – 50 asmenų.

Dar 332 asmenys nukreipti į aktyvios darbo rinkos politikos priemones

Per mėnesį į aktyvios darbo rinkos politikos priemones nukreipti 332 asmenys, tai 210 daugiau nei per sausio mėnesį ir 104 mažiau nei prieš metus tuo pačiu metu.
Nukreiptų į priemones skaičius didėjo visose savivaldybėse: Kelmės r. – 391 proc., Radviliškio r. – 281 proc., Šiaulių m. – 191 proc., Akmenės r. – 186 proc., Joniškio r. – 157 proc., Pakruojo r. – 59 proc., Šiaulių r. – 55 proc.

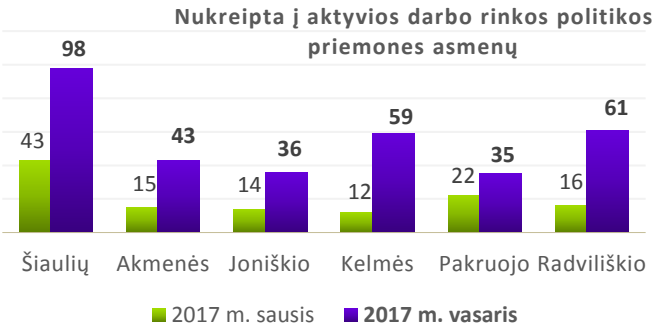

Aktyvios darbo rinkos politikos priemonės padeda asmenims, kuriems sunkiausia integruotis į darbo rinką. 45,8 proc. nukreiptų į priemones sudarė moterys, 87,3 proc. – darbo rinkoje papildomai remiami asmenys, 25 proc. – ilgalaikiai bedarbiai, 12,3 proc. – jaunuoliai iki 24 metų amžiaus, 24,7 proc. – vyresni nei 55 metų amžiaus. Per mėnesį remiamo įdarbinimo priemonės pasiūlytos 144 asmenims, iš jų: 89 – įdarbinimas subsidijuojant, 19 galėjo įgyti darbo patirties dalyvaudami darbo įgūdžių įgijimo rėmimo priemonėje. Per mėnesį 148 asmenys nukreipti į profesinį mokymą, 29 pasinaudojo parama darbo vietoms steigti, 11 – profesinės reabilitacijos priemone.

Vasario mėnesio pabaigoje laikino užimtumo priemonėse dalyvavo 2149 bedarbiai

839 asmenys dalyvavo aktyvios darbo rinkos politikos priemonėse, 461 dirbo pagal terminuotas darbo sutartis, 849 vykdė savarankišką veiklą, įsigiję verslo liudijimus. Lyginant su sausio mėnesiu, dalyvaujančių priemonėse skaičius padidėjo 140 arba 7 proc.

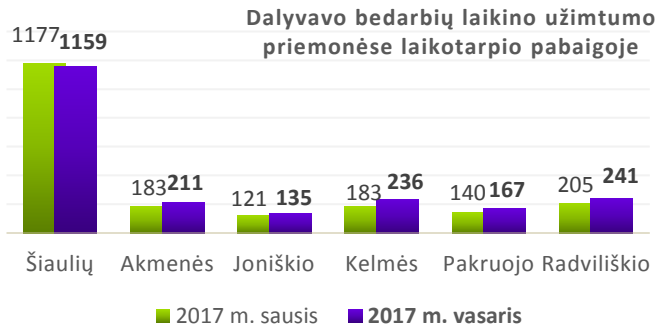

Vasario mėnesio pabaigoje laikino užimtumo priemonėse dalyvavo 586 jaunuoliai iki 29 metų amžiaus: 112 dirbo pagal terminuotas darbo sutartis, 364 dalyvavo aktyvios darbo rinkos politikos priemonėse, 110 vykdė savarankišką veiklą, įsigijęs verslo liudijimą.

Bendradarbiavimas su darbdaviais

2017 m. kovo 1 d. Šiaulių teritorinė darbo birža nuolatinius bendradarbiavimo ryšius palaikė su 7730 darbdavių, iš jų 6502 aptarnaujamos teritorijos darbdaviais. Aptarnaujama 69,4 proc. veikiančios darbo rinkos. Per vasario mėn. pirmą kartą pradėta bendrauti su 35 aptarnaujamo r. naujais darbdaviais, iš jų su 23 naujomis aptarnaujamo r. įmonėmis įkurtomis 2016/2017 metais.
Per vasario mėn. Lietuvos darbo biržos elektroninėmis paslaugomis pasinaudojo 144 darbdaviai. Per mėnesį pagal darbdavių prašymus, dėl užsieniečių įdarbinimo Lietuvos Respublikoje, išduotas 1 leidimas ir 57 sprendimai dėl užsieniečių darbo atitikties darbo rinkos poreikiams.
Vasario mėn. negauta pranešimų apie numatomus grupės darbuotojų atleidimus.

ŠIAULIŲ TERITORINĖ DARBO BIRŽA

Rodikliai		Skaičiais, mėn.		Pokyčiai			
				Lyginant su praeitu mėnesiu		Lyginant su praeitų metų atitinkamu laikotarpiu	
		2017-02	2017-01	sk.	%	sk.	%
ĮREGISTRUOTA BEDARBIŲ	Iš viso per mėnesį	**1972**	2411	-439	-18,2	87	4,6
	Nuo metų pradžios	**4383**	2411	...	...	175	4,2
	Mėnesio pabaigoje	**16269**	16056	213	1,3	-938	-5,5
49%	moterų	**7953**	7820	133	1,7	-527	-6,2
51%	vyrų	**8316**	8236	80	1,0	-411	-4,7
	dalyvaujančių laikino užimtumo priemonėse	**2149**	2009	140	7,0	-75	-3,4
Bedarbiai, proc. DAG* mėnesio pabaigoje		**9,6**	9,5	0,1	...	-0,4	...
LAISVOS DARBO VIETOS	Įregistruota per mėnesį iš viso	**1479**	1860	-381	-20,5	-399	-21,2
	Iš jų neterminuotam darbui	**1309**	1527	-218	-14,3	-267	-16,9
	terminuotam darbui	**170**	333	-163	-48,9	-132	-43,7
ĮDARBINIMAS	Iš viso per mėnesį	**1082**	1045	37	3,5	16	1,5
	Iš viso nuo metų pradžios	**2127**	1045	...	...	71	3,5
	pagal neterminuotas sutartis	**918**	826	92	11,1	83	9,9
	pagal neterminuotas sutartis nuo metų pradžios	**1744**	826	...	...	103	6,3
	pagal terminuotas sutartis	**164**	219	-55	-25,1	-67	-29,0
	pagal terminuotas sutartis nuo metų pradžios	**383**	219	...	...	-32	-7,7
AKTYVIOS DARBO RINKOS POLITIKOS PRIEMONĖS	Nusiųsta į priemones per mėnesį	**332**	122	210	172,1	-104	-23,9
	Nusiųsta į priemones nuo metų pradžios	**454**	122	...	...	-224	-33,0
44,58%	**Profesinio mokymo**	**148**	76	72	94,7	-12	-7,5
3,31%	**Profesinės reabilitacijos**	**11**	5	6	120,0	-6	-35,3
43,37%	**Remiamojo įdarbinimo**	**144**	27	117	433,3	-78	-35,1
	Įdarbinimas subsidijuojant	**89**	19	70	368,4	-15	-14,4
	darbo įgūdžių įgijimo rėmimas	**19**	8	11	137,5	-20	-51,3
	darbo įgūdžių įgijimo sutartis	**0**	0	0	0,0	-2	-100,0
	viešųjų darbų	**34**	0	34	0,0	-41	-54,7
	darbo rotacija	**2**	0	2	0,0	0	0,0
8,73%	**Parama darbo vietoms steigti**	**29**	14	15	107,1	-8	-21,6
	įdarbinimas į steigiamas subsidijuojamas darbo vietas	**2**	0	2	0,0	-1	-33,3
	įdarbinimas į vietas įsteigtas pagal Vietinių užimtumo iniciatyvų projektus	**5**	7	-2	-28,6	-8	-61,5
	savarankiško užimtumo rėmimas	**22**	7	15	214,3	1	4,8
0,00%	**Teritorinis judumas**	**0**	0	0	0,0	0	0,0
Savanoriška praktika		**3**	0	3	0,0	1	50,0
Veikla pagal verslo liudijimą		**577**	1044	-467	-44,7	-9	-1,5
Išduota leidimų įdarbinti užsieniečius		**1**	86	-85	-98,8	-219	-99,5